Indagine sulla presenza imprenditoriale veneta in Romania

I Risultati in Breve

- Il numero totale delle ditte italiane presenti in Romania e' di 12.366.

- A dicembre 2002, il numero delle aziende partecipate da capitale veneto presenti in Romania e' risultato essere di 2.038.

- La percentuale della presenza veneta sul dato aggregato della presenza italiana in Romania e' del 16.5%.

- La presenza economica veneta e' concentrata fortemente nell'area occidentale della Romania, specificatamente nella regione del Banato – Crisana (contea di Timis, Arad, Bihor, Huneodara, Caras-Severin). Qui si concentrano il 52% degli investimenti veneti che rappresentato circa il 30% della presenza italiana nella regione. In tal senso si tratta di un vero e proprio "gemellaggio" tra due regioni dell'Europa, il Veneto e il Banato-Crisana; (ALLEGATO 1).

- Gli investimenti veneti in Romania sono effettuati prevalentemente sotto forma di piccole e medie imprese.

- I settori maggiormente presi in considerazione dall'imprenditoria veneta sono, in ordine di importanza numerica: distribuzione all'ingrosso (15.80% delle ditte venete), servizi (11.5%), abbigliamento/tessile (10.5%), legno/arredo (9%), agricoltura/agroindustria (9%), calzaturiero/lavorazione pelli (7%). (ALLEGATO 2)

- Si conferma l'importanza del tessile e del calzaturiero (produzioni che avvengono attraverso il cosiddetto "traffico di perfezionamento attivo", per cui la materia prima e il semilavorato, importato temporaneamente nel paese, ritorna alla casa madre o al committente italiano come prodotto finito o semi finito), e del legno/arredo.

- Si nota la forte presenza del terziario, distribuzione e servizi, e il trend sempre più importante caratterizzato dagli investimenti nel settore dell'agricoltura/agroindustria.

- Per quanto riguarda l'origine veneta degli investimenti, si osserva una distribuzione uniforme tra quattro province economicamente più rilevanti del Veneto, con una leggera prevalenza di Padova, che con 454 ditte risulta essere la provincia veneta con la maggiore presenza in Romania, seguita da Treviso (434), Vicenza (417) e Verona (388). Seguono Venezia con 225 ditte registrate, Rovigo (94) e Belluno (26). (ALLEGATO 3)

GRAFICI E TABELLE

1) LOCALIZZAZIONE DEGLI INVESTIMENTI VENETI NELLE CONTEE ROMENE

Nr.	Provincia	Nr. Societa' venete	% di società venete nella contea rispetto al totale	% di società venete rispetto alla presenza Italiana nella contea	Nr. Societa' italiane
1	Alba	56	2,75%	19,51%	287
2	Arad	364	17,86%	38,93%	935
3	Arges	16	0,79%	9,82%	163
4	Bacau	32	1,57%	16,24%	197
5	Bihor	209	10,26%	34,04%	614
6	Bistrita Nasaud	23	1,13%	25,84%	89
7	Botosani	7	0,34%	11,48%	61
8	Braila	19	0,93%	25,68%	74
9	Brasov	53	2,60%	14,44%	367
10	Bucuresti	206	10,11%	5,34%	3861
11	Buzau	13	0,64%	18,84%	69
12	Calarasi	15	0,74%	34,88%	43
13	Caras-Severin	36	1,77%	24,49%	147
14	Cluj	134	6,58%	17,96%	746
15	Constanta	14	0,69%	6,39%	219
16	Covasna	3	0,15%	13,64%	22
17	Dambovita	13	0,64%	13,27%	98
18	Dolj	10	0,49%	3,92%	255
19	Galati	15	0,74%	12,82%	117
20	Giurgiu	3	0,15%	7,32%	41
21	Gorj	11	0,54%	22,00%	50
22	Harghita	6	0,29%	15,38%	39

23	Hunedoara	50	2,45%	22,94%	218
24	Ialomita	5	0,25%	12,20%	41
25	Iasi	13	0,64%	9,42%	138
26	Ilfov	6	0,29%	4,35%	138
27	Maramures	62	3,04%	27,80%	223
28	Mehedinti	6	0,29%	12,00%	50
29	Mures	35	1,72%	14,71%	238
30	Neamt	16	0,79%	9,25%	173
31	Olt	19	0,93%	22,35%	85
32	Prahova	19	0,93%	6,44%	295
33	Salaj	22	1,08%	28,57%	77
34	Satu mare	34	1,67%	25,19%	135
35	Sibiu	53	2,60%	25,00%	212
36	Suceava	11	0,54%	11,11%	99
37	Teleorman	0	0,00%	0,00%	34
38	Timis	392	19,23%	27,07%	1448
39	Tulcea	12	0,59%	28,57%	42
40	Valcea	12	0,59%	16,22%	74
41	Vaslui	4	0,20%	10,26%	39
42	Vrancea	9	0,44%	7,96%	113
-	*Totale*	*2.038*	100,00%	16,48%	12366

* dati aggiornati al dicembre 2002

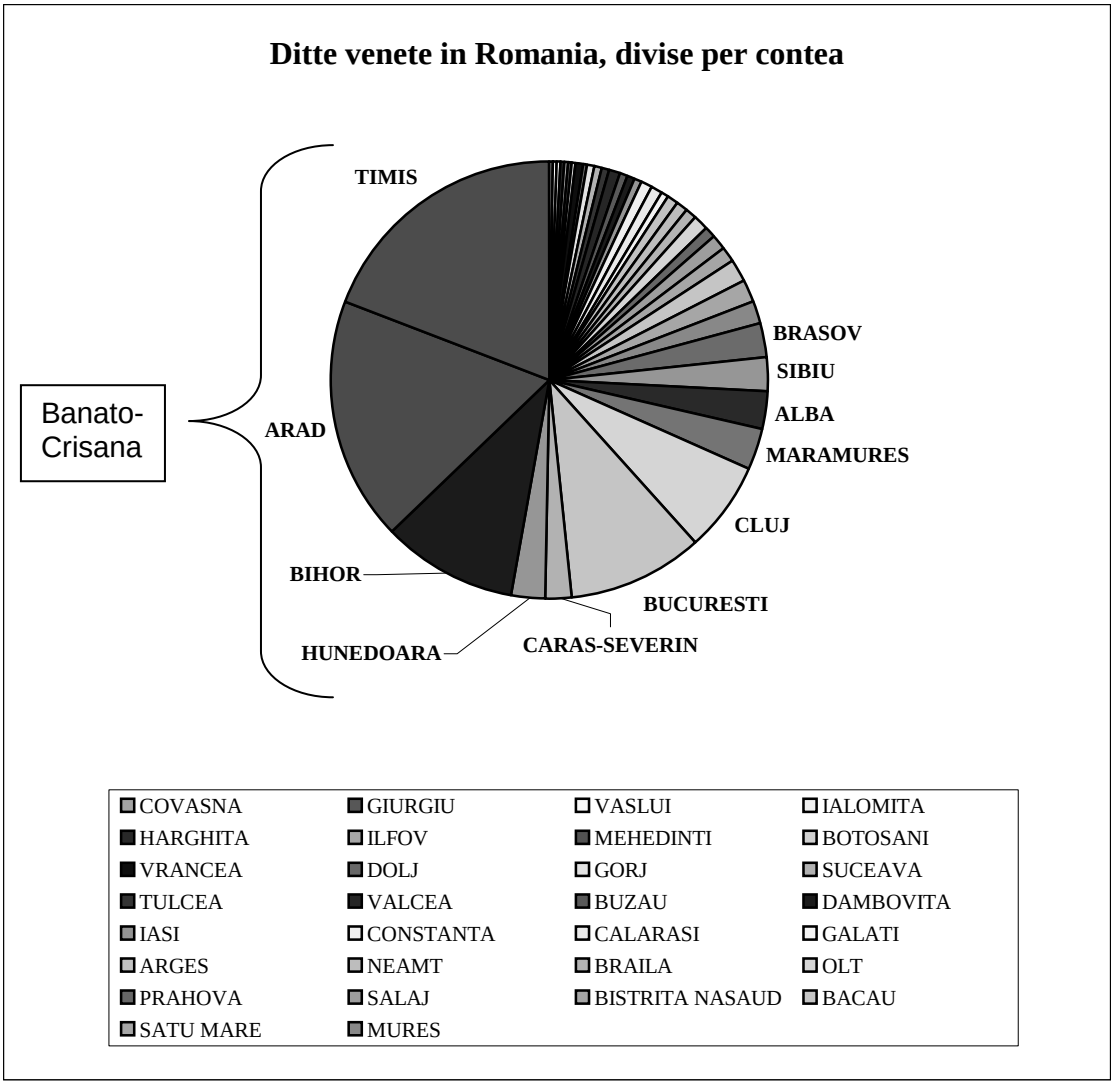
Ditte venete in Romania, divise per contea
Banato-Crisana
TIMIS
ARAD
BIHOR
HUNEDOARA
CARAS-SEVERIN
BUCURESTI
CLUJ
MARAMURES
ALBA
SIBIU
BRASOV
COVASNA
GIURGIU
VASLUI
IALOMITA
HARGHITA
ILFOV
MEHEDINTI
BOTOSANI
VRANCEA
DOLJ
GORJ
SUCEAVA
TULCEA
VALCEA
BUZAU
DAMBOVITA
IASI
CONSTANTA
CALARASI
GALATI
ARGES
NEAMT
BRAILA
OLT
PRAHOVA
SALAJ
BISTRITA NASAUD
BACAU
SATU MARE
MURES

2) SETTORI DI ATTIVITA’

Settore di attivita'	Nr. Aziende	%
Chimica	22	1,08%
Plastica/carta	27	1,32%
Varie	37	1,82%
Trasporti	62	3,04%
Comp. Elettrici/elettronica	32	1,57%
Ristorazione/alberghi	64	3,14%
Metalmeccanico	103	5,05%
Import/export	58	2,85%
Servizi immobiliari	87	4,27%
Distribuzione al dettaglio	119	5,84%
Legno/arredamento	183	8,98%
Edilizia	104	5,10%
Abbigliamento/tessile	215	10,55%
Calzaturiero/lavorazione pelli	142	6,97%
Agricoltura/agroindustria	180	8,83%
Servizi	235	11,53%
Distribuzione all'ingrosso	322	15,80%
Non specificato	46	2,26%
Totale	2038	100,00%

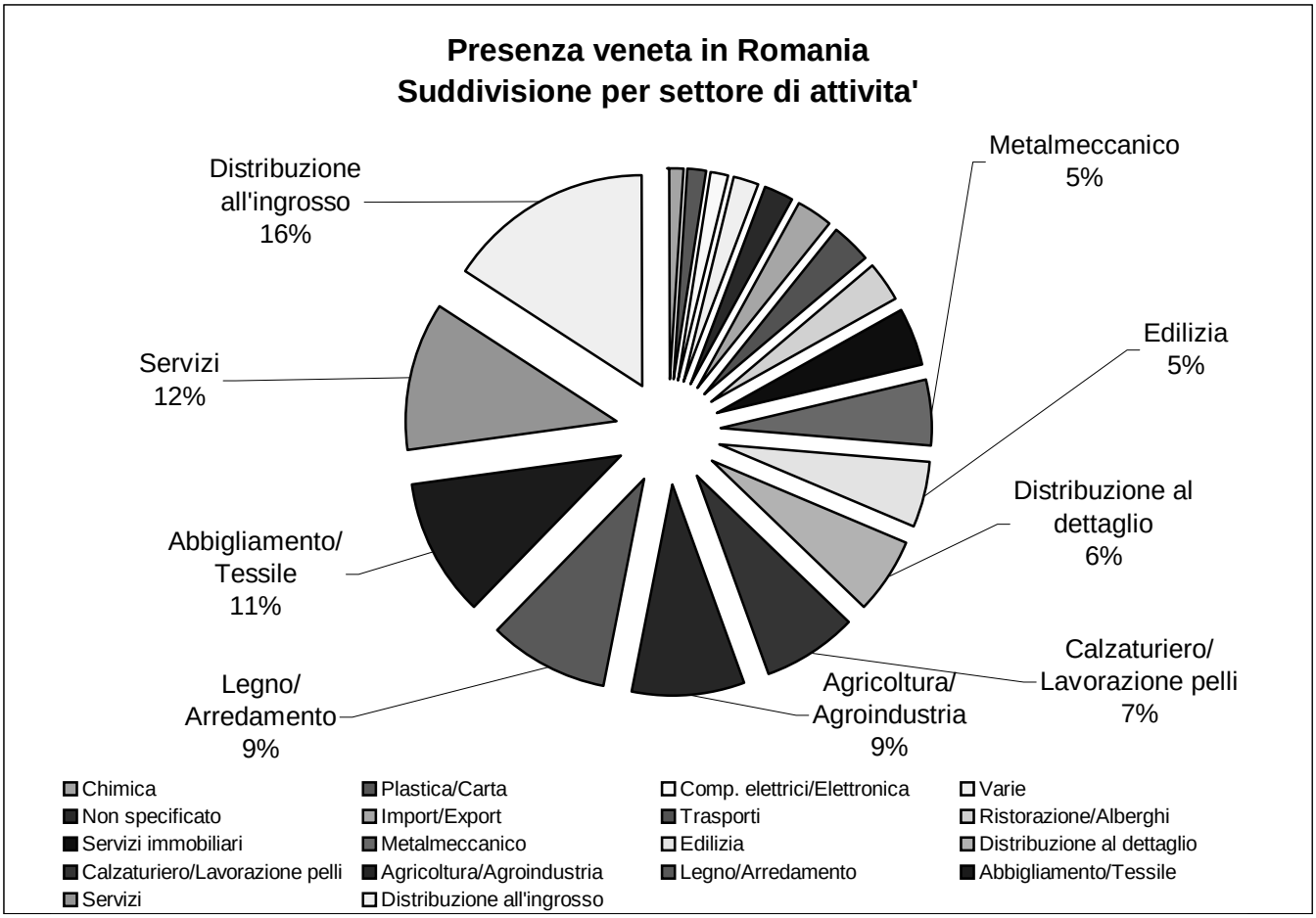
Presenza veneta in Romania
Suddivisione per settore di attivita'
Distribuzione all'ingrosso 16%
Metalmeccanico 5%
Servizi 12%
Edilizia 5%
Distribuzione al dettaglio 6%
Abbigliamento/ Tessile 11%
Calzaturiero/ Lavorazione pelli 7%
Legno/ Arredamento 9%
Agricoltura/ Agroindustria 9%
Chimica
Plastica/Carta
Comp. elettrici/Elettronica
Varie
Non specificato
Import/Export
Trasporti
Ristorazione/Alberghi
Servizi immobiliari
Metalmeccanico
Edilizia
Distribuzione al dettaglio
Calzaturiero/Lavorazione pelli
Agricoltura/Agroindustria
Legno/Arredamento
Abbigliamento/Tessile
Servizi
Distribuzione all'ingrosso

3) ORIGINE GEOGRAFICA

Provincia	Nr. Imprese	% sul totale Venete	% sul totale Italiane
Belluno	26	1,28%	0,21%
Padova	454	22,28%	3,67%
Rovigo	94	4,61%	0,76%
Treviso	434	21,30%	3,51%
Venezia	225	11,04%	1,82%
Vicenza	417	20,46%	3,37%
Verona	388	19,04%	3,14%
Totale	2038	100,00%	16,48%

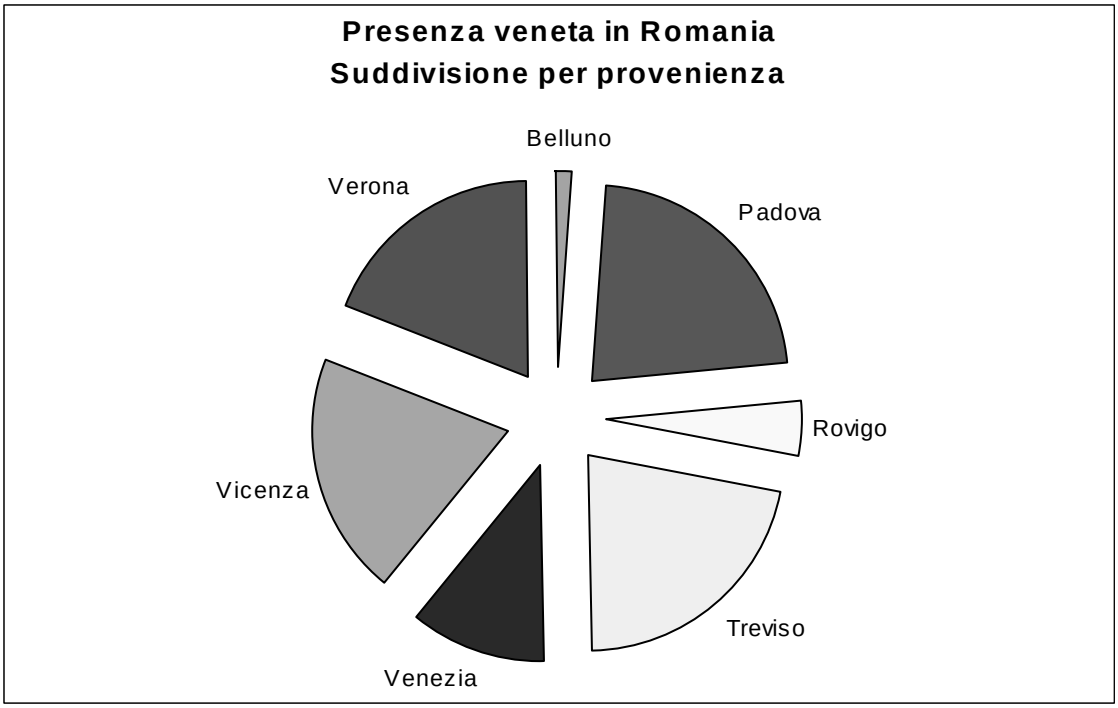

L’ANTENNA VENETO ROMANIA

- L’Antenna Veneto Romania, costituita con l’accordo tra il Centro Estero delle Camere di Commercio del Veneto e la Camera di Commercio Industria e Agricoltura di Timisoara, svolge la funzione di sportello per gli imprenditori veneti che intendono avviare o consolidare i rapporti economici con la Romania e per le aziende venete gia’ delocalizzate nel paese.

- L’iniziativa gode del Patrocinio della Regione Veneto ed e’ stata pensata in sintonia e collaborazione delle Camere di Commercio del Veneto e le Associazioni imprenditoriali regionali interessate al mercato romeno. Per la sua realizzazione, si sono avviati contatti con importanti istituti di credito, intensamente impegnati sul mercato romeno, che si sono resi disponibili a collaborare, anche finanziariamente, all’implementazione dell’iniziativa:
  - Gruppo Cardine (ora gruppo San Paolo - IMI), presente in Romania con la controllata West Bank;
  - Gruppo Unicredit, con la controllata romena Unicredit Romania;
  - Gruppo Veneto Banca, con la corrispondente Banca Italo Romena.

- Dal punto di vista dell’assistenza diretta all’imprenditoria, l’Antenna ha come missione quella di stimolare ulteriormente i rapporti economici instaurati tra il Veneto e la Romania nel corso degli anni 90, offrendo servizi informativi generali, servizi di informazione personalizzata e assistenza operativa/consulenza, e servizi di promozione economica.

- L’Antenna Veneto Romania costituisce uno dei pochi uffici operativi presenti sul territorio romeno e la prima struttura stabile realizzata dal sistema istituzionale italiano nell’area occidentale della Romania, che e’ poi il vero e proprio “cuore” della delocalizzazione italiana.

- L’ufficio, proprio per il suo ruolo di “antenna” del sistema economico veneto sul territorio romeno, ha inoltre condotto e concluso il primo censimento delle aziende venete in Romania, sfruttando la rete di rapporti e di contatti instaurati sul territorio romeno.