JAPON

APD bilatérale brute, moyenne 2001-02, sauf indication contraire

APD nette	2001	2002	Variation 2001/02
Prix courants (millions de $)	9 847	9 283	-5.7%
Prix constants (millions de $ 2001)	9 847	9 731	-1.2%
En yen (milliards)	1 196	1 162	-2.9%
APD/RNB	0.23%	0.23%	
Aide bilatérale (%)	76%	72%	
Aide publique nette (AP)			
Prix courants (millions de $)	84	99	17.8%

Par groupe de revenu (millions de $)

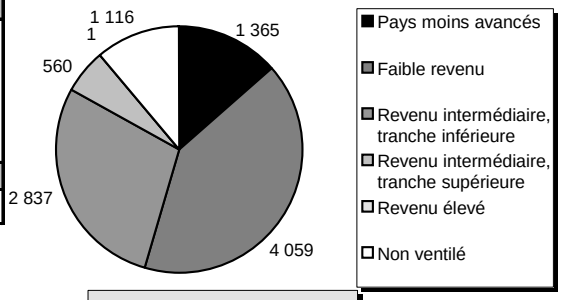

Dix principaux bénéficiaires d'APD/AP brute (millions de $)	
1 Chine	1 202
2 Inde	841
3 Thaïlande	758
4 Indonésie	748
5 Philippines	666
6 Viêt-nam	429
7 Bangladesh	309
8 Pakistan	256
9 Sri Lanka	244
10 Brésil	171

Par région (millions de $)

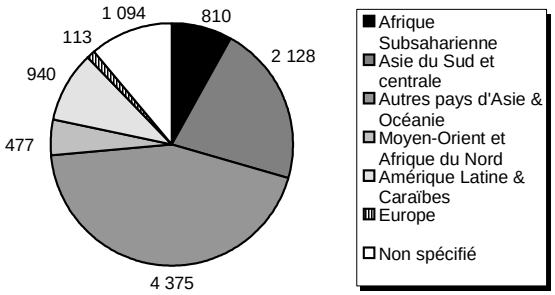

Par secteur

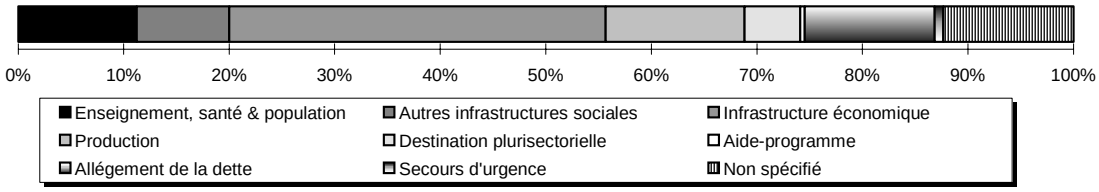

Source: OCDE